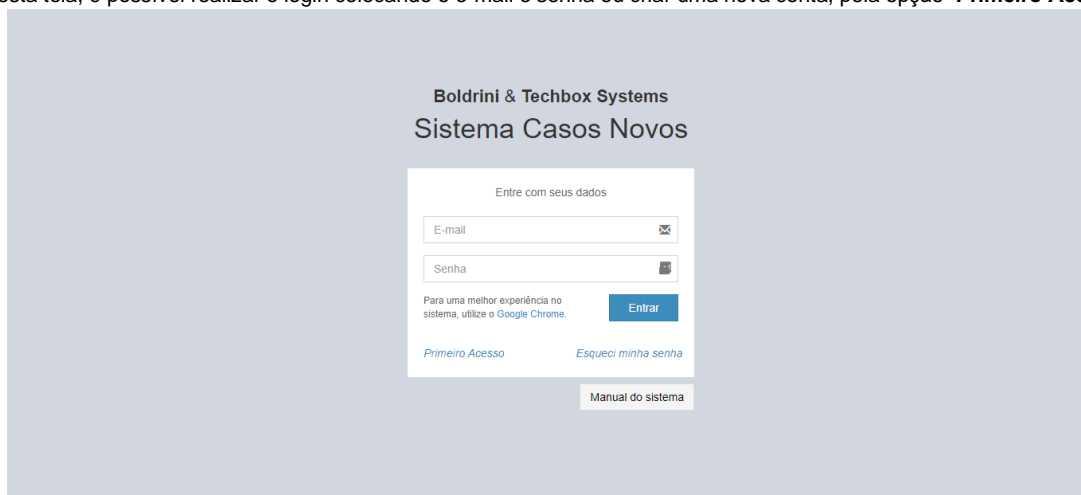


## MANUAL DO SISTEMA DE CASOS NOVOS BOLDRINI & TECHBOX SYSTEMS

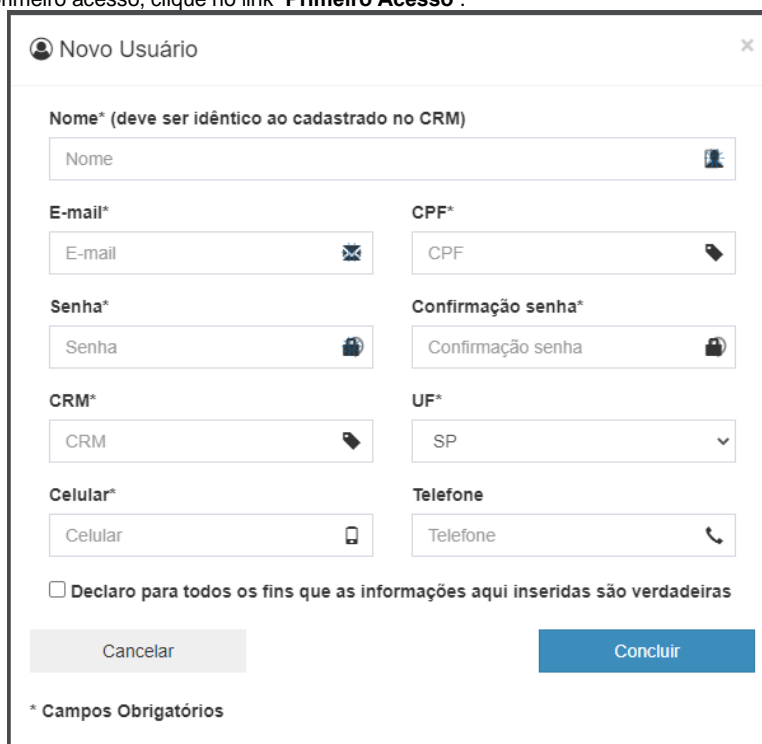
### 1. PRIMEIRO ACESSO

Nesta tela, é possível realizar o login colocando o e-mail e senha ou criar uma nova conta, pela opção '**Primeiro Acesso**'.



The image shows the login interface for the 'Sistema Casos Novos'. At the top, it says 'Boldrini & Techbox Systems' and 'Sistema Casos Novos'. Below this is a login box titled 'Entre com seus dados'. It contains two input fields: 'E-mail' and 'Senha'. There is a blue 'Entrar' button. Below the inputs, there is a note: 'Para uma melhor experiência no sistema, utilize o Google Chrome.' At the bottom of the login box, there are two links: 'Primeiro Acesso' and 'Esqueci minha senha'. Below the login box, there is a link for 'Manual do sistema'.

Para o primeiro acesso, clique no link '**Primeiro Acesso**'.

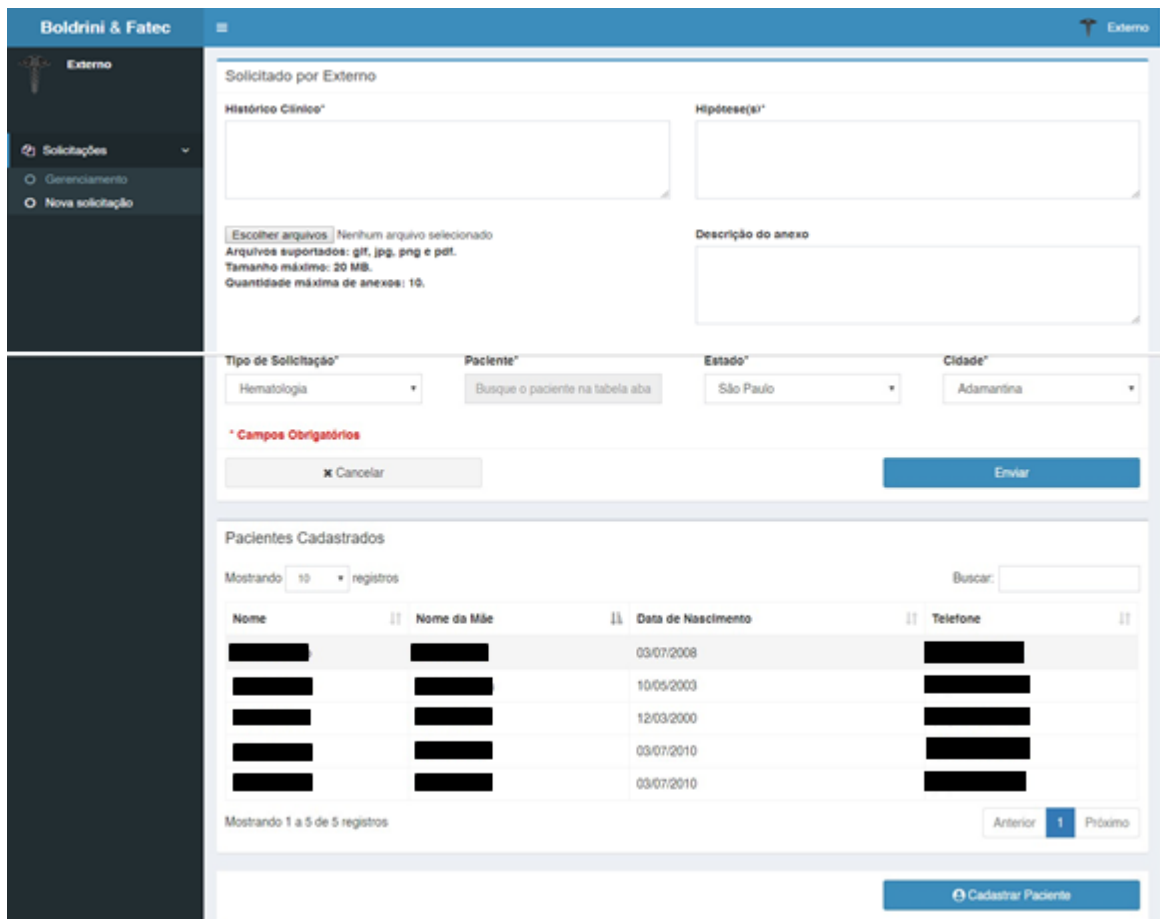


The image shows the 'Novo Usuário' (New User) registration form. It has a title bar with a user icon and the text 'Novo Usuário'. The form contains several fields: 'Nome\*' (must be identical to the CRM record), 'E-mail\*', 'CPF\*', 'Senha\*', 'Confirmação senha\*', 'CRM\*', 'UF\*' (with a dropdown menu), 'Celular\*', and 'Telefone'. There is a checkbox for 'Declaro para todos os fins que as informações aqui inseridas são verdadeiras'. At the bottom, there are 'Cancelar' and 'Concluir' buttons. A note at the bottom left says '\* Campos Obrigatórios'.

Após realizar o cadastro uma mensagem será enviada para seu e-mail.

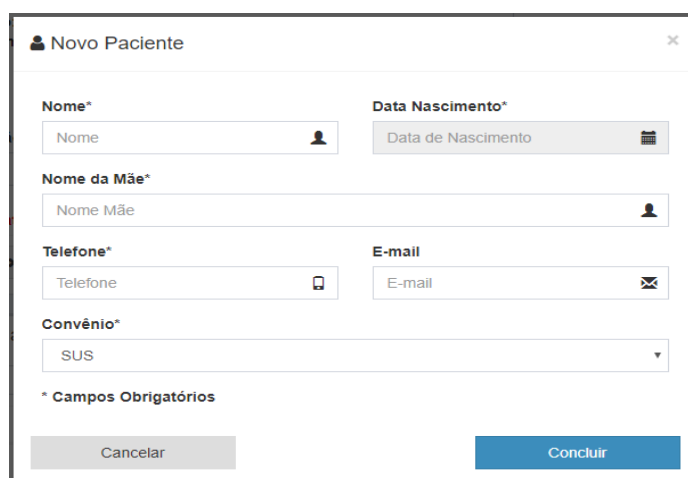
## 2. NOVA SOLICITAÇÃO

Para realizar uma nova solicitação, clicar na opção **'Nova solicitação'** do menu lateral. (Preencha os campos com o máximo de informação). Já para o campo **'Nome do paciente'**, o mesmo deverá ser selecionado na tabela abaixo dos campos da solicitação com um clique duplo. Caso ele não possua cadastro, basta clicar no botão **'Cadastrar paciente'** que se encontra no final da página



## 3. CADASTRO DE PACIENTES

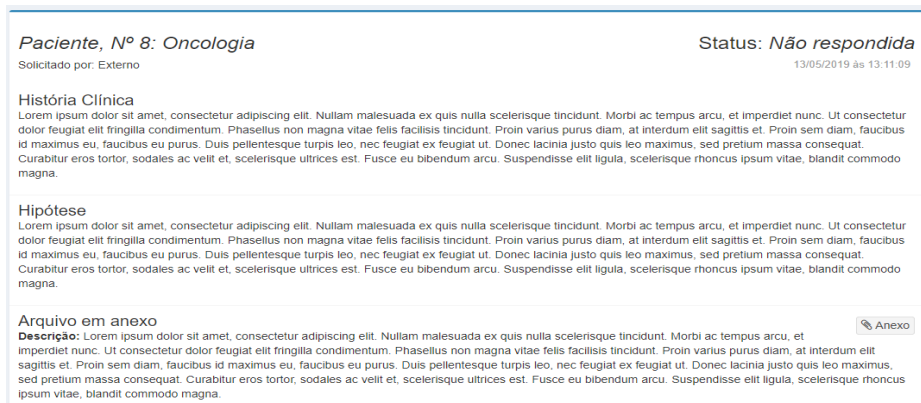
Ao clicar no botão **'Cadastrar paciente'** será exibida a seguinte janela. O paciente deverá ter 19 anos incompletos ou menos para que seja possível realizar seu cadastro.



Ao concluir o cadastro do paciente, ele será selecionado para a solicitação que está sendo cadastrada. Todas as informações com asterisco (\*) são informações obrigatórias.

## 4. EXIBINDO SOLICITAÇÃO

Após a inclusão de uma nova solicitação, ela estará disponível na seção “Gerenciamento”, na subseção “Solicitações não respondidas”. Dando um clique duplo sobre a solicitação, será exibida a seguinte tela.



**Paciente, Nº 8: Oncologia** Status: **Não respondida**  
Solicitado por: Externo 13/05/2019 às 13:11:09

**História Clínica**  
Lorem ipsum dolor sit amet, consectetur adipiscing elit. Nullam malesuada ex quis nulla scelerisque tincidunt. Morbi ac tempus arcu, et imperdiet nunc. Ut consectetur dolor feugiat elit fringilla condimentum. Phasellus non magna vitae felis facilisis tincidunt. Proin varius purus diam, at interdum elit sagittis et. Proin sem diam, faucibus id maximus eu, faucibus eu purus. Duis pellentesque turpis leo, nec feugiat ex feugiat ut. Donec lacinia justo quis leo maximus, sed pretium massa consequat. Curabitur eros tortor, sodales ac velit et, scelerisque ultrices est. Fusce eu bibendum arcu. Suspendisse elit ligula, scelerisque rhoncus ipsum vitae, blandit commodo magna.

**Hipótese**  
Lorem ipsum dolor sit amet, consectetur adipiscing elit. Nullam malesuada ex quis nulla scelerisque tincidunt. Morbi ac tempus arcu, et imperdiet nunc. Ut consectetur dolor feugiat elit fringilla condimentum. Phasellus non magna vitae felis facilisis tincidunt. Proin varius purus diam, at interdum elit sagittis et. Proin sem diam, faucibus id maximus eu, faucibus eu purus. Duis pellentesque turpis leo, nec feugiat ex feugiat ut. Donec lacinia justo quis leo maximus, sed pretium massa consequat. Curabitur eros tortor, sodales ac velit et, scelerisque ultrices est. Fusce eu bibendum arcu. Suspendisse elit ligula, scelerisque rhoncus ipsum vitae, blandit commodo magna.

**Arquivo em anexo**  
**Descrição:** Lorem ipsum dolor sit amet, consectetur adipiscing elit. Nullam malesuada ex quis nulla scelerisque tincidunt. Morbi ac tempus arcu, et imperdiet nunc. Ut consectetur dolor feugiat elit fringilla condimentum. Phasellus non magna vitae felis facilisis tincidunt. Proin varius purus diam, at interdum elit sagittis et. Proin sem diam, faucibus id maximus eu, faucibus eu purus. Duis pellentesque turpis leo, nec feugiat ex feugiat ut. Donec lacinia justo quis leo maximus, sed pretium massa consequat. Curabitur eros tortor, sodales ac velit et, scelerisque ultrices est. Fusce eu bibendum arcu. Suspendisse elit ligula, scelerisque rhoncus ipsum vitae, blandit commodo magna.

Anexo

Nesta tela estarão disponíveis a **História Clínica**, **Hipótese**, os **arquivos anexados** e a **descrição dos arquivos anexos** (sendo os anexos e a descrição opcionais na hora do cadastro da solicitação).

Para visualizar os anexos, clique no botão “Anexo”. A seguinte tela será exibida



**Arquivos da Solicitação Nº8**

**Anexos disponíveis**

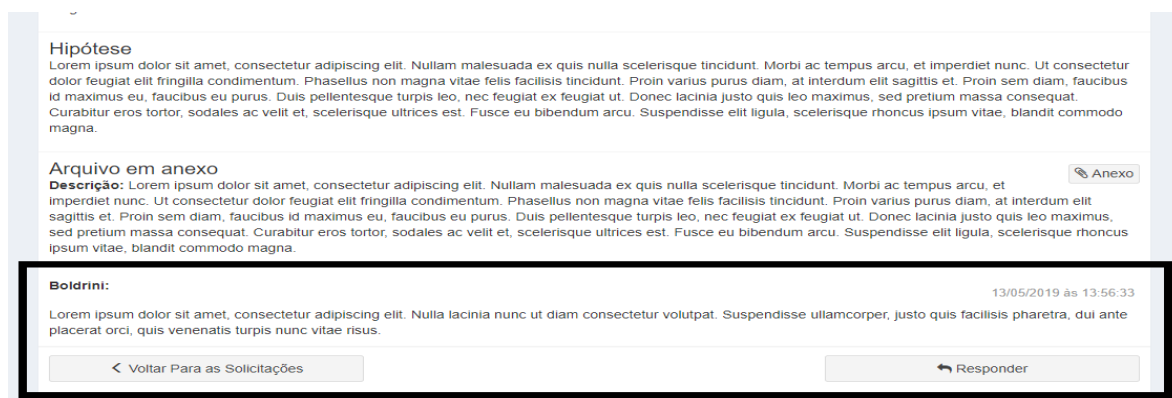
- Anexo - 1
- Anexo - 2
- Anexo - 3
- Anexo - 4

Download

### 4.1. Solicitação respondida

Quando uma solicitação for respondida, o médico solicitante será notificado no e-mail cadastrado.

A solicitação respondida estará em “Solicitações respondidas” e a resposta da solicitação estará logo após os dados enviados na solicitação.



**Hipótese**  
Lorem ipsum dolor sit amet, consectetur adipiscing elit. Nullam malesuada ex quis nulla scelerisque tincidunt. Morbi ac tempus arcu, et imperdiet nunc. Ut consectetur dolor feugiat elit fringilla condimentum. Phasellus non magna vitae felis facilisis tincidunt. Proin varius purus diam, at interdum elit sagittis et. Proin sem diam, faucibus id maximus eu, faucibus eu purus. Duis pellentesque turpis leo, nec feugiat ex feugiat ut. Donec lacinia justo quis leo maximus, sed pretium massa consequat. Curabitur eros tortor, sodales ac velit et, scelerisque ultrices est. Fusce eu bibendum arcu. Suspendisse elit ligula, scelerisque rhoncus ipsum vitae, blandit commodo magna.

**Arquivo em anexo**  
**Descrição:** Lorem ipsum dolor sit amet, consectetur adipiscing elit. Nullam malesuada ex quis nulla scelerisque tincidunt. Morbi ac tempus arcu, et imperdiet nunc. Ut consectetur dolor feugiat elit fringilla condimentum. Phasellus non magna vitae felis facilisis tincidunt. Proin varius purus diam, at interdum elit sagittis et. Proin sem diam, faucibus id maximus eu, faucibus eu purus. Duis pellentesque turpis leo, nec feugiat ex feugiat ut. Donec lacinia justo quis leo maximus, sed pretium massa consequat. Curabitur eros tortor, sodales ac velit et, scelerisque ultrices est. Fusce eu bibendum arcu. Suspendisse elit ligula, scelerisque rhoncus ipsum vitae, blandit commodo magna.

Anexo

**Boldrini:** 13/05/2019 às 13:56:33  
Lorem ipsum dolor sit amet, consectetur adipiscing elit. Nulla lacinia nunc ut diam consectetur volutpat. Suspendisse ullamcorper, justo quis facilisis pharetra, dui ante placerat orci, quis venenatis turpis nunc vitae risus.

< Voltar Para as Solicitações Responder

Para enviar uma nova mensagem aos médicos do Boldrini, clique no botão “Responder”. Uma caixa de texto será exibida, onde será possível digitar a mensagem desejada. Novos anexos podem ser adicionados nesta nova mensagem.

**ATENÇÃO:** Não responda uma solicitação sem que alguém do Boldrini tenha enviado uma resposta. Fazendo isso, sua solicitação não será marcada como **Solicitação não respondida**, correndo o risco de não ser vista pelos médicos do Boldrini.

### 4.2. Solicitação concluída

As solicitações passarão a ser concluídas quando um médico do Boldrini marcar como finalizada.

## 5. RECOMENDAÇÕES

Recomendamos que sejam observados com muita atenção os dados cadastrais de médicos e de pacientes para que não haja discrepâncias entre os dados cadastrados e a realidade